MOBILITIES, TECHNOLOGIES AND SUSTAINABLE DEVELOPMENT

Kubatbek Muktarbek uulu, PhD.

Mail: muktarbek_k@auca.kg




Today's topics

Traffic Planning and Safety



Eye contact (American solution)



Our development



Solar powered



Press the button



Intersection of Absamat Masaliev (Juzhnyi Magistral) Baitik Baatyr






Billboard interference



The attention zones are disturbed by the advertisements



Very dangerous!



Almost very intersection






Roundabout examples as an alternative to traffic lights. (Parma, Italy)



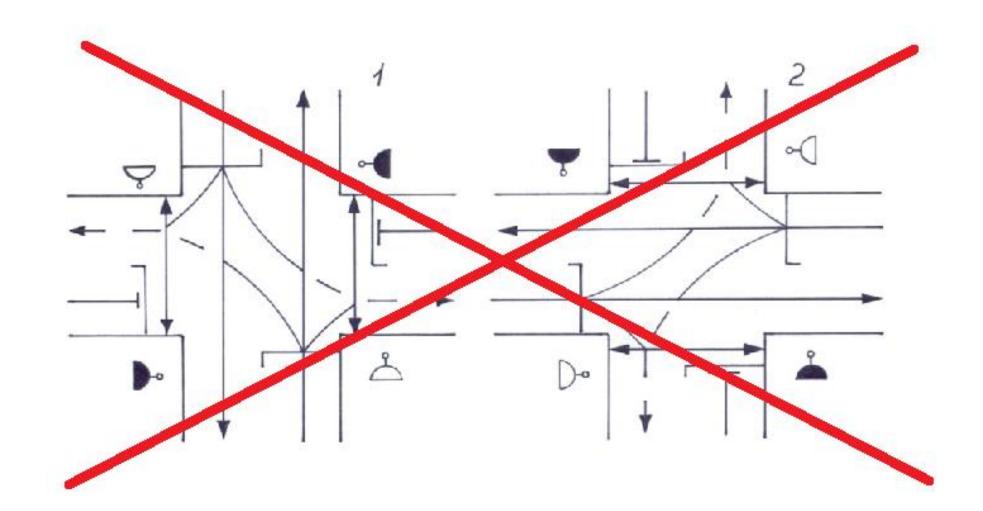
Best Traffic calmer



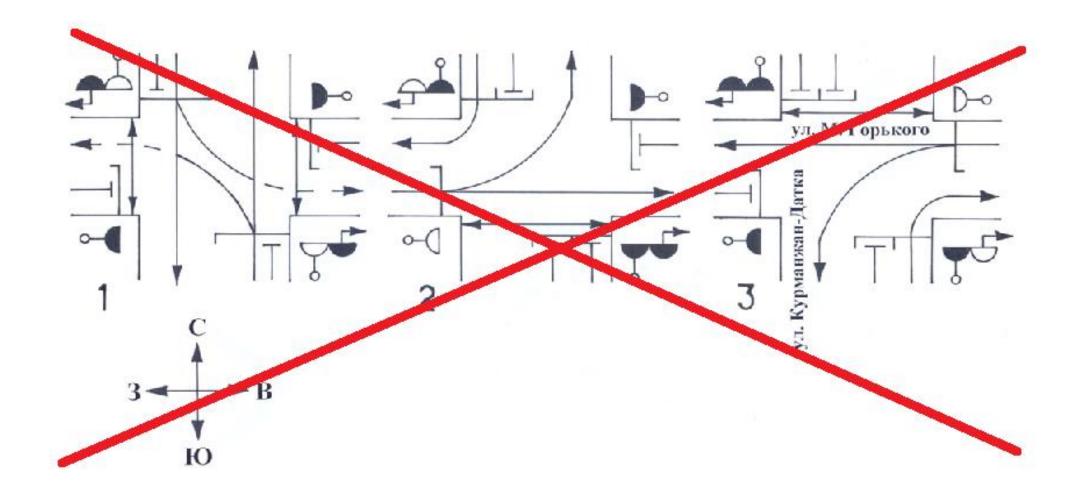
No electricity needed, no vehicle delays etc.




Two-phase regulation of intersection



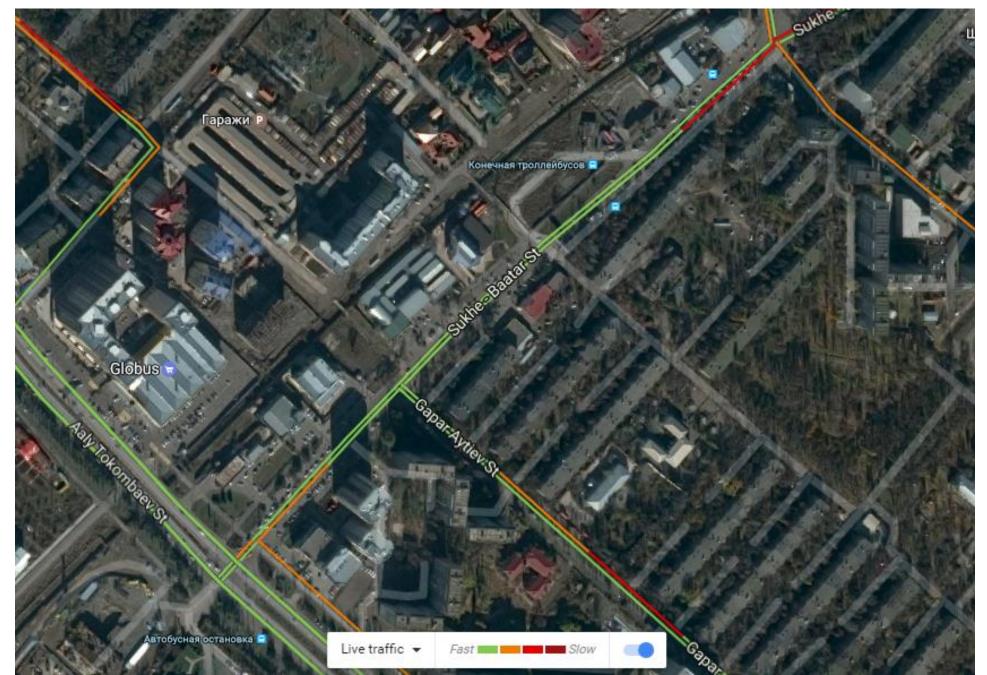
Three-phase regulation of intersection



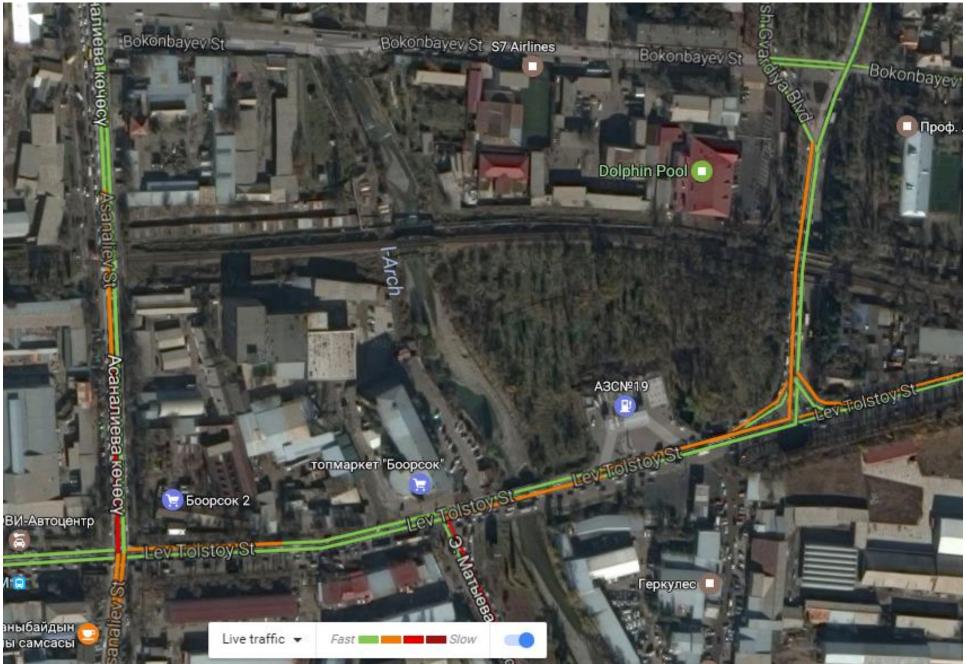
Traffic light here would be a disaster



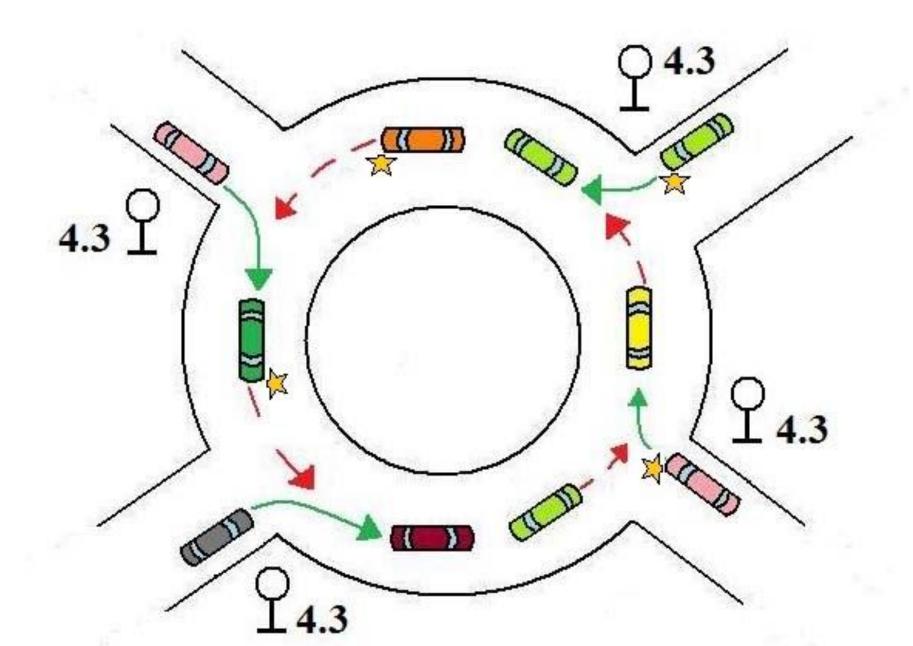
Possible to introduce roundabouts in Bishkek



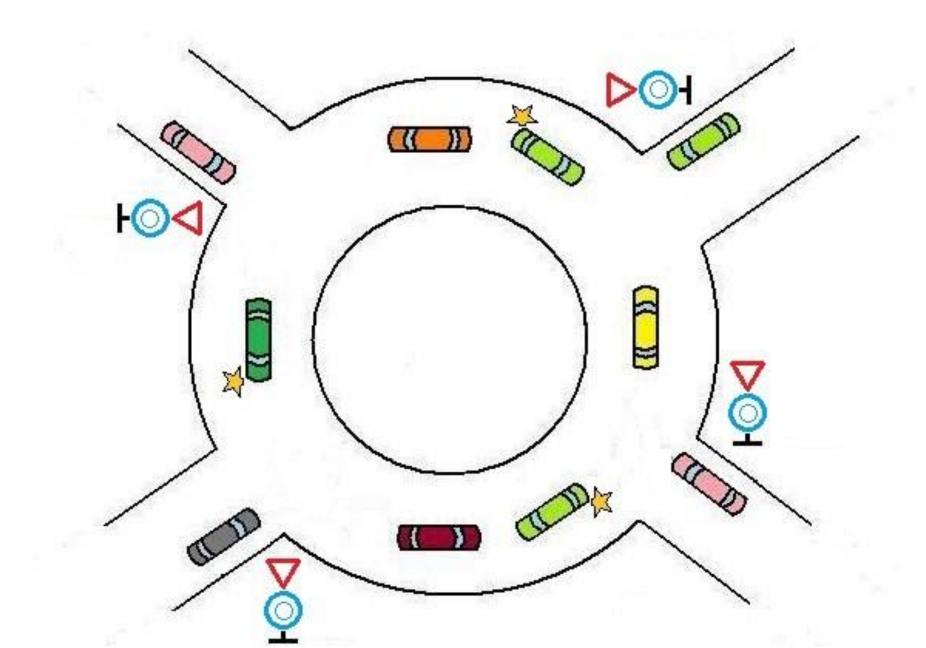
For example here



Priority in roundabouts

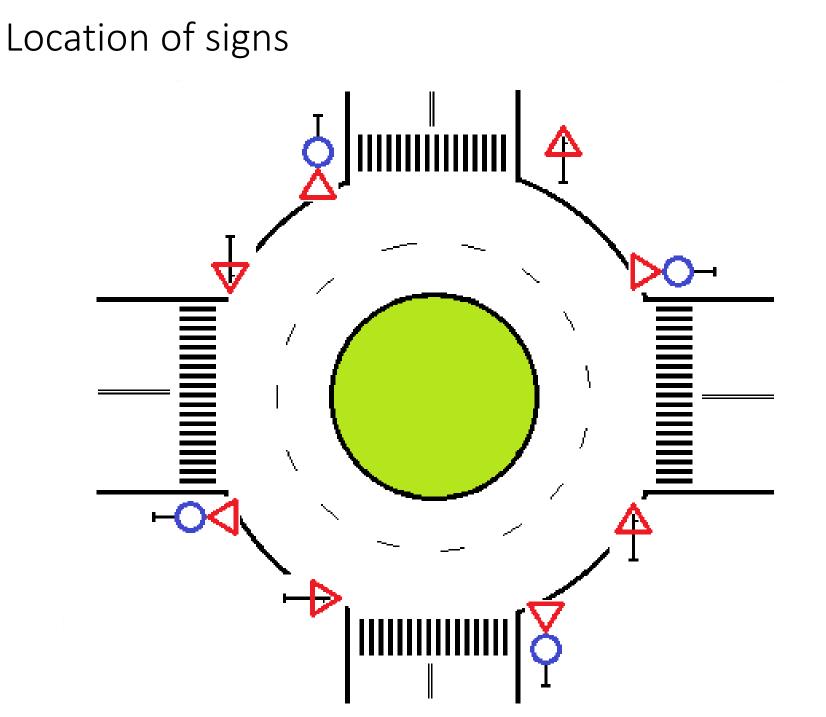


An example of a proposed roundabout priority



Road signs in roundabouts





Bike lane (Marin Avenue)




German solution is better

Велосипедные и пешеходные дорожки

Проезжая чать для автомобилей

> Парковочные места- барьеры для велосипедистов

the first pancake is lumpy (первый блин комом)





- 12. В ночное время суток всегда используйте фары, задний фонарь или задний отражатель, отражатели на педалях, отражатели с обеих сторон каждого колеса. Большинство новых велосипедов стандартно поставляются с отражателями, но фар не имеют. Передние и задние фары MOЖHO приобрести в любом велосипедном магазине.
- Носите яркие и цветные одежды, которые делают вас более заметными.
- Не перевозите пассажиров (за исключением утвержденных детских сидений).



- Проверяйте давление в шинах и тормоза регулярно.
- Маневрирование для поворота налево, направо должно заранее подано сигналом руки, чтобы позволить

другим знать ваше намерение и подготовиться безопасно двигаться.

- Езда на проезжей части должна быть предсказуемой и последовательной. Не делайте резких поворотов или переплетений между автомобилями.
- Велосипедисты могут ездить на почти всех дорогах (кроме магистралей и путепроводах), где велосипед имеет слишком медленную скорость.
- 19. Не совершайте обгон справа от автомобилей и других транспортных средств - они могут вас не заметить. Обгоняйте всегда слева только после того, как вы подали сигнал и убедились в безопасном маневре.

Настоящая работа профинансирована частично за счет грантовых средств Государственного департамента Соединенных Штатов Америки. Приведенные в ней мнения, результаты и выводы принадлежат автору и не всегда отражают позицию Государственного департамента США



СОВЕТЫ ПО БЕЗОПАСНОСТИ ДЛЯ ВЕЛОСИПЕДИСТОВ



- Велоснпед должен быть отрегулирован по высоте седла и руля именно на ваш рост. В этом могут магазины по продаже велосипедов, при которых, как правило, есть веломастерские.
- Строго запрещено ездить против движения. Велосипед является таким же транспортным средством, как автомобиль.
- Всегда нужно соблюдать указания дорожных знаков. Они имеют одинаковую силу, как для водителей, так и для велосипедистов.
- 4. Имеется два способа поворота налево: как водитель и как пешеход. При маневре как водитель: подать сигнал, убедиться в возможности маневра, перестройтесь на крайнюю левую полосу и совершите маневр. Как пешеход: едите прямо до конца перекрестка, остановитесь и слезьте с велосипеда, ждите сигнала



пешеходного светофора и пройдите пешком через перекресток.


- Постоянно сканируйте дорогу позади вас. Пусть это станет привычкой. Практикуйтесь этому в безопасных местах для улучшения баланса и уверенности в себе.
- Держитесь за руль обеими руками и всегда будьте готовы к экстренному торможению. Соблюдайте дистанцию, особенно во время дождя. Тормозной путь увеличивается, когда асфальт мокрый.
- Чтобы защитить голову всегда носите шлем. В большинстве случаях травма головы является неизлечимым.
 Отрегулируйте ваш шлем так, чтобы он плотно облегал и сидел на голове, защишая ваш лоб.



- Следите за автомобилями, поворачивающими на вашу сторону, припаркованными на обочине, которые могут неожиданно открыть дверь и заблокировать вам путь.
- Следите за дорожными опасностями, такими как канализационные решетки, гравий, лед или выбоины.
- При пересечении железнодорожных путей необходимо ехать под прямым утлом на рельсы.
- Во время езды на велосипеде разговаривать сотовым телефоном запрещено.



Traffic rules are like 🚺 Windows





Направление поворота



Направление поворота



Направление поворота



Направление поворота

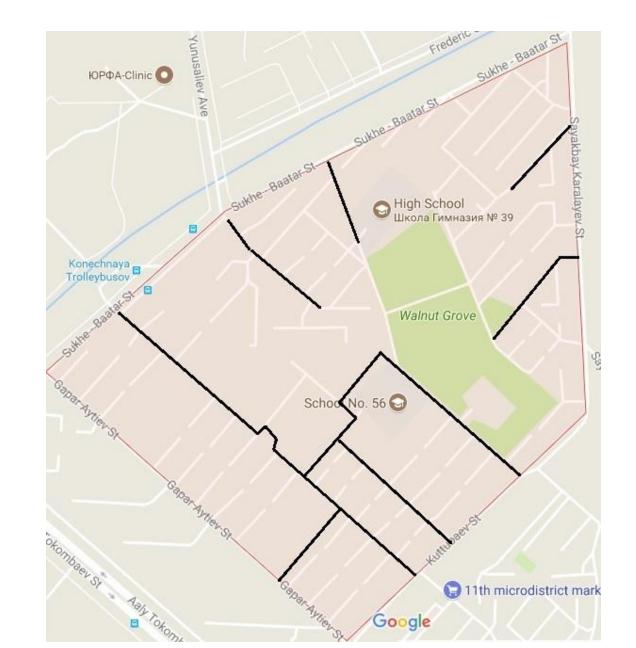


Направление поворота





6 Mikroraion







Жилая зона (Residential area)



DMW solutions



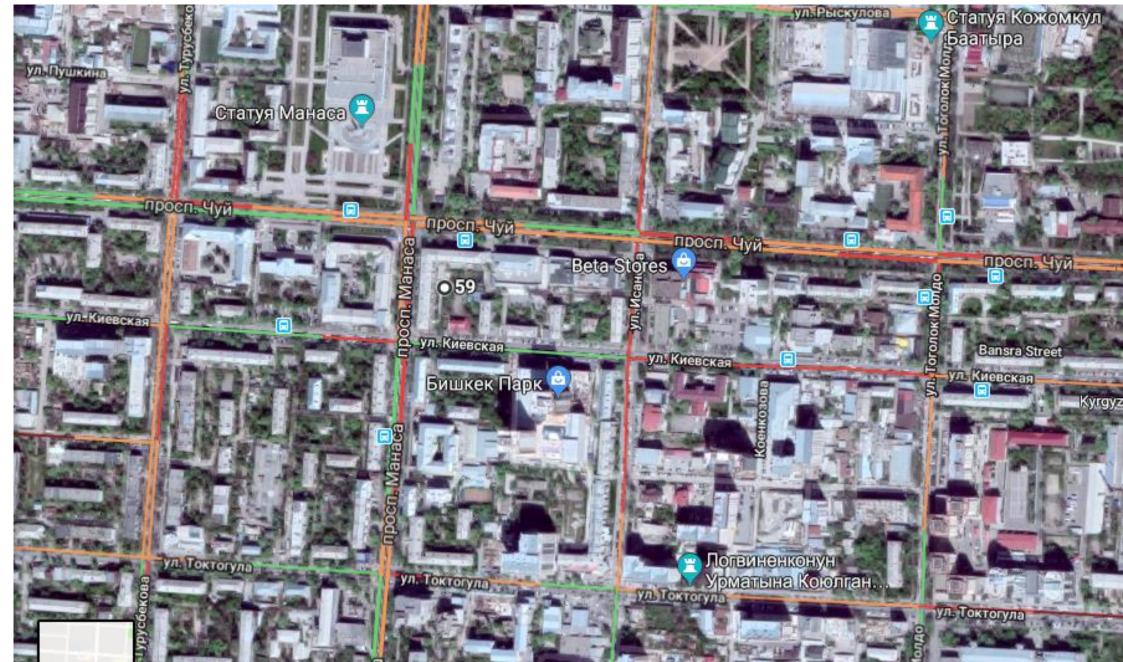


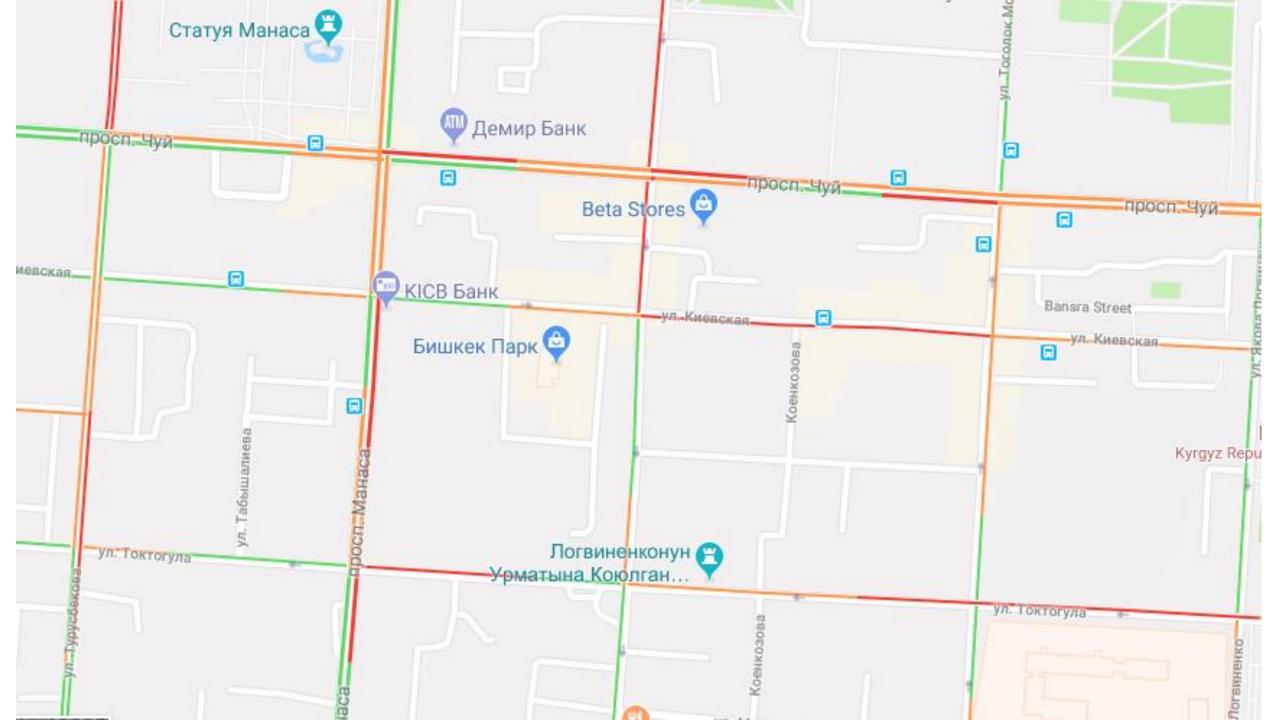
КАТТООДОН ЧЫГАРУУ ДОГОВОР КУПЛИ-ПРОДАЖИ (CHATHE C YHETA / DEREGISTRATION) Я, Муктарбек уулу Кубатбек, владелец продал Данное транспортное средство... Кызмат адамынын колу Новый владелец: Балмабае в Лешебай (подпись должностного лица / authorised signature) Oporohn. ӨЗГӨЧӨ БЕЛГИЛЕР (ОСОБЫЕ ОТМЕТКИ / SPECIAL NOTES) Стороны друг другу претензии не имеют. Подписи сторон: Продавец: Покупатель: Дата: 22 декабря 2017 Кызмат адамынын колу После заключения сделки данный ТП обязуется (подпись должностного лица / authorised signature) новый владелец в ГРС в течении 10 рабочих дней.

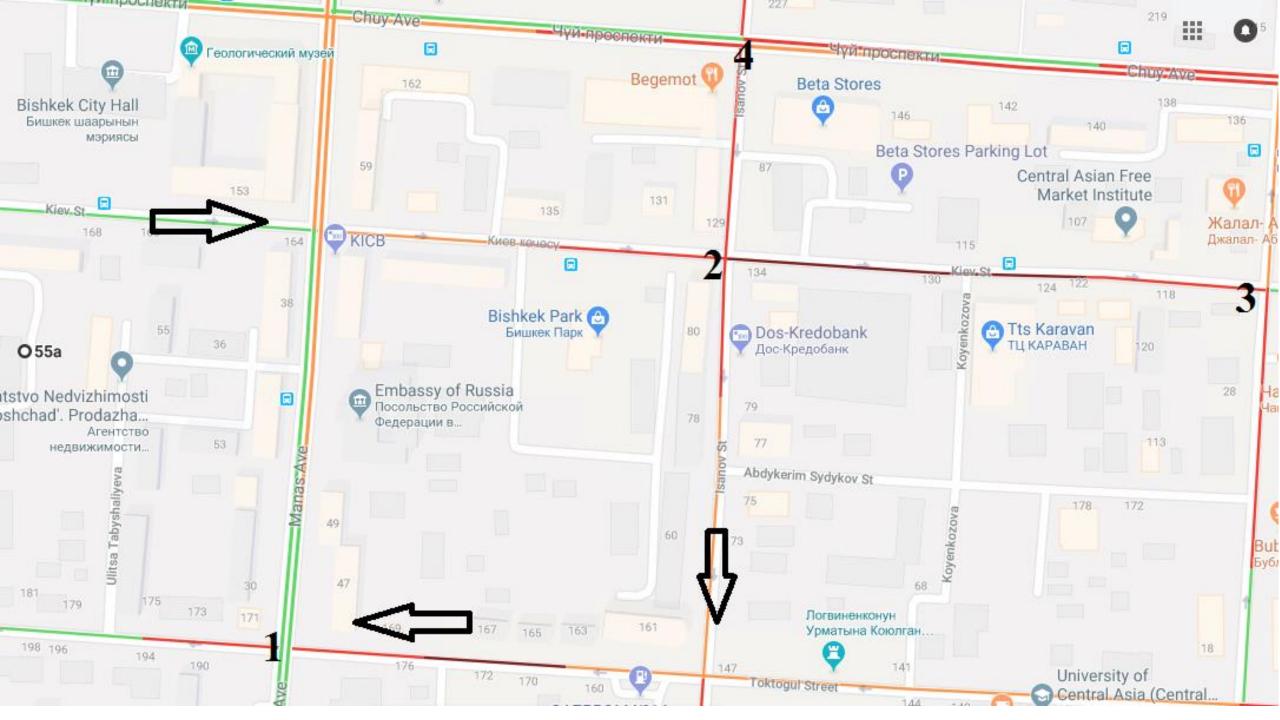
GRIDLOCK

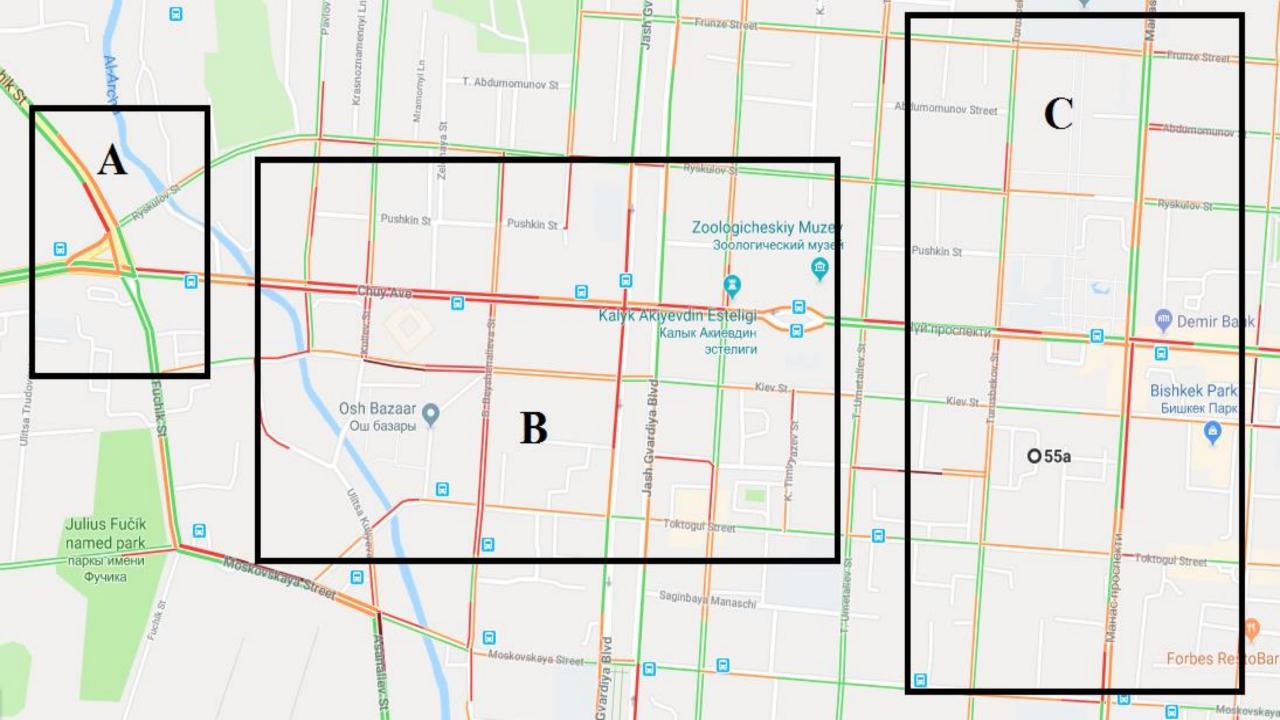


What is Gridlock?





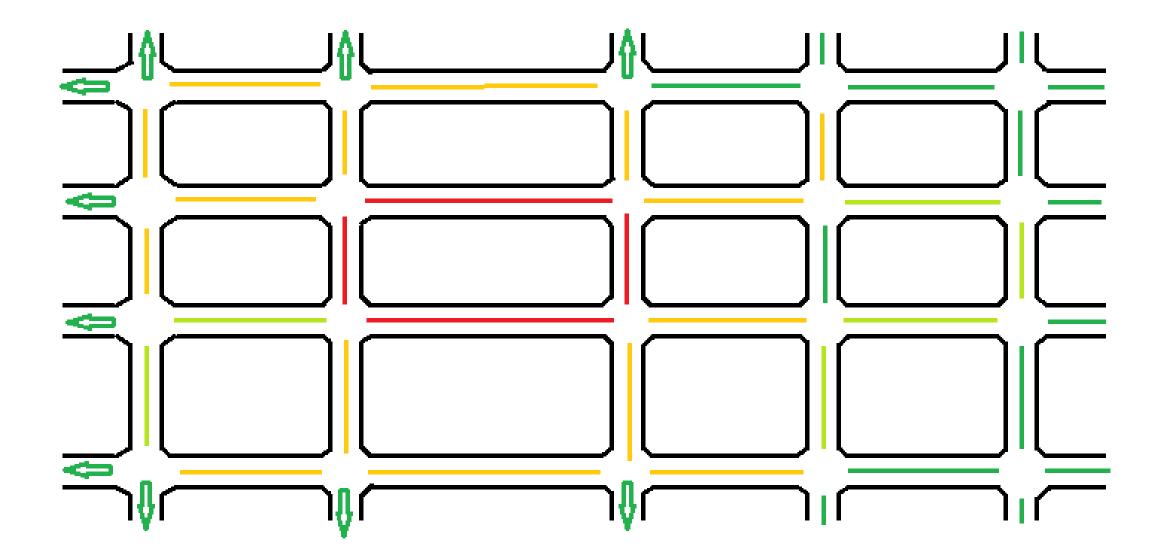


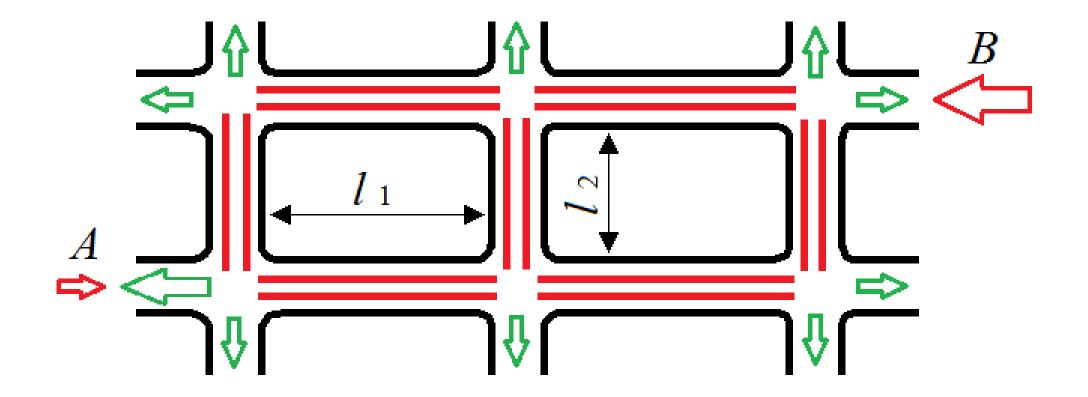


Intelligent Transportation Systems









Thank you for your attention!

